

Найчастіші запитання від користувачів модуля "Інфекційні хвороби"

- Що робити "Якщо випадок інфекційної хвороби після внесення в систему ЕСЕН виявився неінфекційним"?
- Як випадки інфекційних хвороб потрапляють у звіт Форма №1?
- Що робити якщо Остаточний діагноз відрізняється від первинного?
- Що робити якщо не вистачає Мед. закладів, Лабораторій та Організацій в системі?

Що робити "Якщо випадок інфекційної хвороби після внесення в систему ЕСЕН виявився неінфекційним"?

1. Вам необхідно написати на пошту технічної підтримки
 1. Необхідно відхилити випадок, тому що випадок інфекційної хвороби після внесення в систему ЕСЕН виявився неінфекційним.
 2. Інд. № випадку;
 3. ПІБ пацієнта;
 4. Діагноз;
2. Після цього технічна підтримка робить випадок інфекційної хвороби Непідтвердженим і повідомляє Вас про це.
3. Ви відкриваєте потрібний вам випадок інфекційної хвороби та відхиляєте його.

⚠ Даний випадок інфекційної хвороби є непідтвердженим

- Підтвердіть випадок для того, щоб перенести його до загального переліку випадків захворювання.
- При відхиленні даний випадок буде архівовано.

Підтвердити

Відхилити

Як випадки інфекційних хвороб потрапляють у звіт Форма №1?

Випадок інфекційної хвороби потрапить в звіт Форма №1 за умови:

- Випадок не є відхиленням;
- На вкладці "Заключна класифікація" заповнені поля
 - Остаточний діагноз;
 - Дата остаточного діагнозу

Редагування випадку інфекційної хвороби

[Екстрене повідомлення](#) [Клінічна інформація](#) [Епід зв'язки та фактори ризику](#) [Заключна класифікація](#) [Лабораторні дослідження](#) [Перелік контактів](#)

Заключна класифікація

Дата остаточної класифікації випадку захворювання

Остаточний діагноз

Дата остаточного діагнозу

Основа діагнозу

☐ Епідеміологічні зв'язки

☐ Клінічні

☐ Лабораторний тест

Щодо "клонуваних" випадків

Якщо Остаточний діагноз відрізняється від первинного, то Користувач може скопіювати випадок.

Випадок з первинним діагнозом буде відхилено і **не потрапить у звіт**. Випадок з остаточним діагнозом автоматично буде створений

Що робити якщо Остаточний діагноз відрізняється від первинного?


2.3.1 Клонування випадку інфекційної хвороби (Інструкція розділу "Випадки інфекційних хвороб")

Процес "клонування" випадку:


- Редагування випадку
- Вкладка розділу "Заключна класифікація"
- Зміна остаточного діагнозу

2.3.2 Для **клонування** випадку інфекційної хвороби необхідно зробити наступне:

1) Перейти в режим редагування.


 image.png and or type unknown

2) Перейти до вкладки "Заключна класифікація".

 image.png and or type unknown

3) Змінити Остаточний діагноз, на той, який не співпадає з первинним діагнозом.

При зміні **остаточного діагнозу** користувач побачить повідомлення про те що Діагноз відрізняється від попередньо встановленого.

 image.png and or type unknown

Тому даний випадок буде відхилений та створено новий зі зміненим діагнозом.

4) Користувач має підтвердити чи погоджується він з клонуванням, чи операцію треба скасувати.

image.png
Image not found or type unknown

Що робити якщо не вистачає Мед. закладів, Лабораторій та Організацій в системі?

Якщо при створенні Екстреного повідомлення в полі Ким надіслано екстрене сповіщення відстуній потрібний заклад:

Ким надіслано екстрене сповіщення

Заклад *

Співробітник

Телефон

Вам необхідно написати на пошту технічної підтримки:

1. Додайте заклад для поля Ким надіслано екстрене сповіщення.

Ким прийняте повідомлення

Заклад *

Співробітник

Організація епід. розслідування

Заклад *

Дата початку епід. розслідування

Вам необхідно написати на пошту технічної підтримки:

1. Додайте Організацію
 1. Повна назва Організації
 2. Скорочена назва Організації
 3. Код ЄДРПОУ
 4. Юридична адреса (Назва іулиці та № будівлі)
 5. Зона відповідальності (Райони, ОТГ)

Організація, що проводила тест *

Вам необхідно написати на пошту технічної підтримки:

1. Додайте заклад для поля Організація, що проводила тест.

